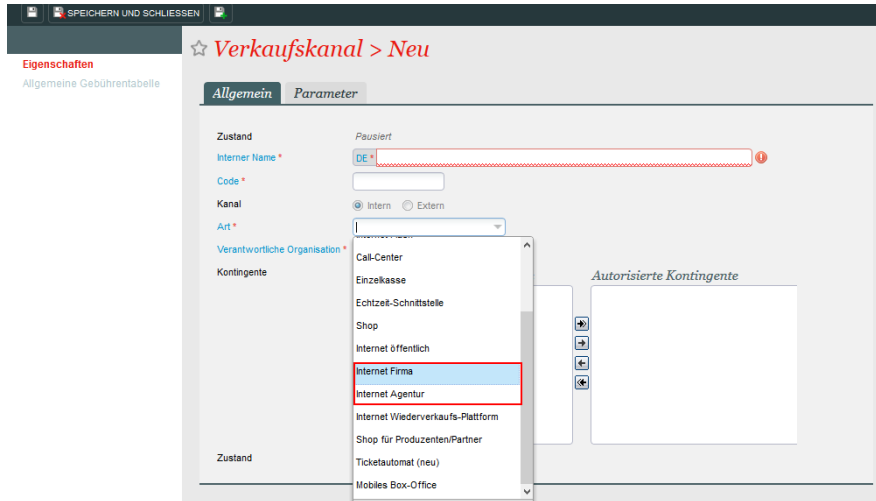


9.4. - stationäre Zutrittskontrolle (Web)

Neben der mobilen Lösung zur Validierung von Tickets gibt es auch die Möglichkeit, Tickets über eine Web-Oberfläche zu validieren.

- Hierfür benötigen Sie einen Online-Verkaufskanal vom Typ **"Internet Agentur"** oder **"Internet Firma"**






- Für die gewünschte Verkaufsstelle aktivieren Sie bitte die Funktion **"Ticketkontrolle"**

Organisation Initialisierung -> Verkaufskanal Verkaufsstelle Internet Parameter



Sie haben im Anschluss im Kundenkonto der Verkaufsstelle das Menü "Ticketkontrolle" im Abschnitt "Erweitert". Dort haben Sie die Möglichkeit, Barcodes zu validieren.



de   SECUTIX DEUTSCHL

Ticket-Entwertung

Bitte scannen Sie den Barcode des Tickets oder geben Sie die Ticketnummer ein.

Barcode oder Ticketnummer: OK

Datum und Zeit

Resultat

Kundenkonto

Startseite Ihres Kontos

Angebote

TICKETS

Tickets anzeigenKaufenKauffakturaAbrechnungOptimieren

KONTOKONFIGURATIONEN

ProfilPasswortAdressbuch

VERTEILUNG

Tickets verteilenMögl. verwalten

GRÜNDUNGSDIENSTE

Dashboards

ERWEITERTE

Ticket-Entwertung

Um nicht jeden Barcode manuell einzugeben, empfiehlt SecuTix den Einsatz eines Barcode Scanners.
Bitte beachten Sie hierbei, dass der Scanner nach Möglichkeit auch QR / Datamatrix Codes lesen kann ("2D Scanner").