

2.4. - Ticketshop B2B

Es gibt 2 Varianten der Ticket-Auslieferung bei VVK Stellen.


Im Regelfall folgt die VVK Stelle dem Standardprozess und klickt nach Abschluss des Kaufvorgangs auf den weiterführenden Link.

1. Zusammenfassung

2. Bestellbestätigung

Auftragsbestätigung

Vielen Dank für Ihr Vertrauen!
Ihre Bestellung wurde erfolgreich gespeichert und hat die Referenz 417.

**Erfolg**
Ihre Tickets sind bereit, Sie können sie von der **Detailsseite Auftrag** herunterladen und ausdrucken.

BESTELLUNG ANSEHEN


Dort bietet sich die Massendruckfunktion an, um die Tickets direkt auszudrucken:


Zusammenfassung des Vorgangs

Kauf

Vorgangs-Nr.	415
Kanal	Vorverkaufsstellen
Zustand	Verkauft, nicht saldiert
Vorgangs-Kontakt	[REDACTED]
Erstellt	Dienstag 9. Juni 2020 - 15:31 Uhr
Vorgangs-Betrag	CHF 60.-

0/2
gedruckt

Tickets 1 bis 2  DRUCKEN

 ZUSAMMENFASSUNG DRUCKEN

Alternativ kann die Funktion "Verteilung" genutzt werden. Diese erlaubt z.B. das Zusenden einer Mail an den Ticketkäufer zum selbständigen herunterladen.

Bitte aktivieren Sie die Funktion "Verteilung" für den Verkaufskanal der Vorverkaufsstelle(n).

Ticketinhaber/Verteilung

Verteilung

☒

Sowie die Funktion "Distribution for public contacts"

TODO Distribution for public contacts



Diese beiden Funktionen erlauben die Verteilung grundsätzlich, sowie den Zugriff auf bestehende Kontakte.

Nach einem Verkauf kann der Mitarbeiter*In der Vorverkaufsstelle im Menü "Tickets verteilen" die Tickets entweder direkt ausdrucken, oder per Mail an den Empfänger schicken.

Tickets verteilen

Artikel anzeigen

Sortieren

Suchen

Verteilbar

Alphabetisch (aufst.)

Produktname

Composer Seminar

Donnerstag 18. August 2022 10:00

Luxemburg, 100, 1000

> WEITERE PRODUKTINFORMATIONEN

Verbleibende Tickets (Print@home) **3** / 3

KARTEN VERTEILEN

> COCKPIT DER KARTEN

Eröffnungskonzert

Donnerstag 18. August 2022 10:00

Luxemburg, 100, 1000

Verbleibende Tickets (Print@home) **2** / 2

KARTEN VERTEILEN

> COCKPIT DER KARTEN

Kundenkonto

Startseite Ihres Kontos

TICKETS

Kaufhistorie

Abonnemente

KONTOEINSTELLUNGEN

Profil

Passwort

Adressbuch

VERTEILUNG

Tickets verteilen

Mitglieder verwalten

ERWEITERT

Verkaufsberichte

Zurück zum Shop

Abmelden

In Schritt 1 werden die gewünschten Tickets ausgewählt.

In Schritt 2 werden diese dann direkt gedruckt, oder es wird eine Benachrichtigung an den Empfänger geschickt, aus der die Tickets heruntergeladen / ausgedruckt werden können.

Schritt 1: Platzauswahl

Bitte wählen Sie die Plätze gemäss den Verfügbarkeiten

Freitag 14. August 2020

Verbleibende Tickets **2** / 2

Preis

● Kategorie I

1 / 1
(CHF 350.-)

LISTE

SAALPLAN

● Kategorie III

1 / 1
(CHF 240.-)

LISTE

SAALPLAN

Zwischensumme 2

Schritt 2: Platzzuweisungen

Bitte wählen Sie, ob Sie Ihre Tickets an eine Firma oder eine Einzelperson verteilen möchten, oder ob Sie diese direkt ausdrucken möchten.



TICKETS VERTEILEN
VERTEILUNG DER TICKETS DELEGIEREN

- oder -



SOFORT DRUCKEN
TICKETINHABER SOFORT ANGEBEN

Der Kunder erhält die E-Mail "Empfangsbestätigung Tickets"



Empfangsbestätigung Tickets

(Front) Empfangsbestätigung Karten

RécBill

Alle

Alle