

# Gérer les opérateurs et leurs droits d'accès

Un opérateur est un utilisateur de SecuTix ayant reçu des droits dans le contexte institution et/ou dans le contexte organisme.

L'opérateur peut gérer ou utiliser les fonctions du contexte dans lequel il se trouve dans la limite des droits qui lui sont attribués.

Les droits sont attribués par l'utilisation d'un profil opérateur éventuellement modifié par des exceptions.

Le profil opérateur est un socle de droits communs.

Il permet de gérer les droits de multiples opérateurs appartenant à des mêmes groupes.

Exemples :

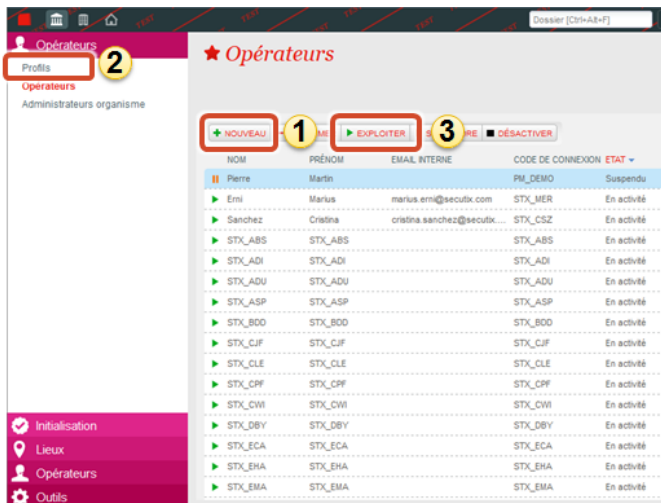
- Guichet
- Relations publiques
- Réservations de groupes

## Création d'un opérateur Institution

Pour donner accès à un utilisateur sur les modules du contexte Institution, il convient de créer un profil à cet opérateur dans ce contexte. Aller dans Institution (violet) > Opérateurs.

La création s'effectue en trois étapes

1. Création de profils génériques pour des groupes d'opérateurs
2. Chaque opérateur est à associer avec un profil
3. Mise en exploitation

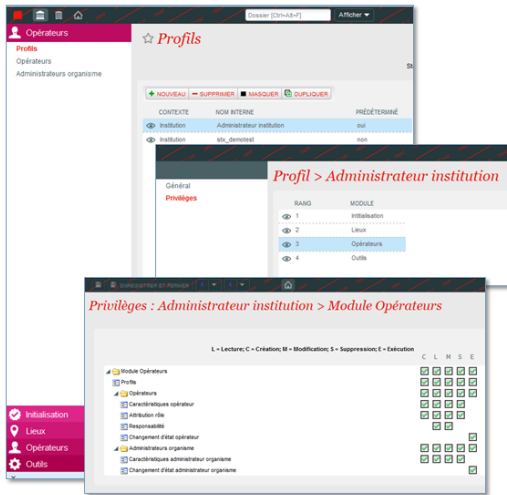


### Attribution des droits

C'est au niveau du profil, qu'on peut associer un ensemble de privilèges.

Ces privilèges régissent les droits de l'opérateur sur les différentes fonctions du système :

- Lecture
- Création
- Modification
- Suppression
- Exécution



## Création d'un opérateur dans le contexte Organisme

Pour donner des droits à un opérateur sur les modules des contextes Organisme et/ou Vente, il convient de créer un profil à cet opérateur dans le contexte Organisme.

Aller dans Organisme (bleu) > Opérateur

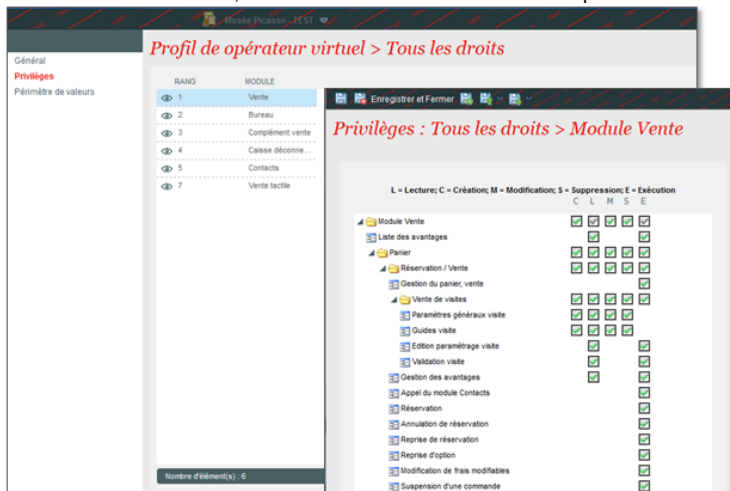
La création s'effectue en trois étapes

1. Création de profils génériques pour des groupes d'opérateurs
2. Chaque opérateur est à associer avec un profil
3. Mise en exploitation

### Attribution des droits

Au moment de la création d'un nouveau profil, on peut lui associer un ensemble de privilèges. Ce sont eux qui régissent les droits de l'opérateur sur les différentes fonctions du système (lecture, création ou modification).

Pour chacun des modules, l'ensemble des menus et fonctions disponibles sont listés.



En plus des privilèges, un périmètre de valeurs peut être défini pour un profil. Cela permet de restreindre l'accès à certains contingents ou produits