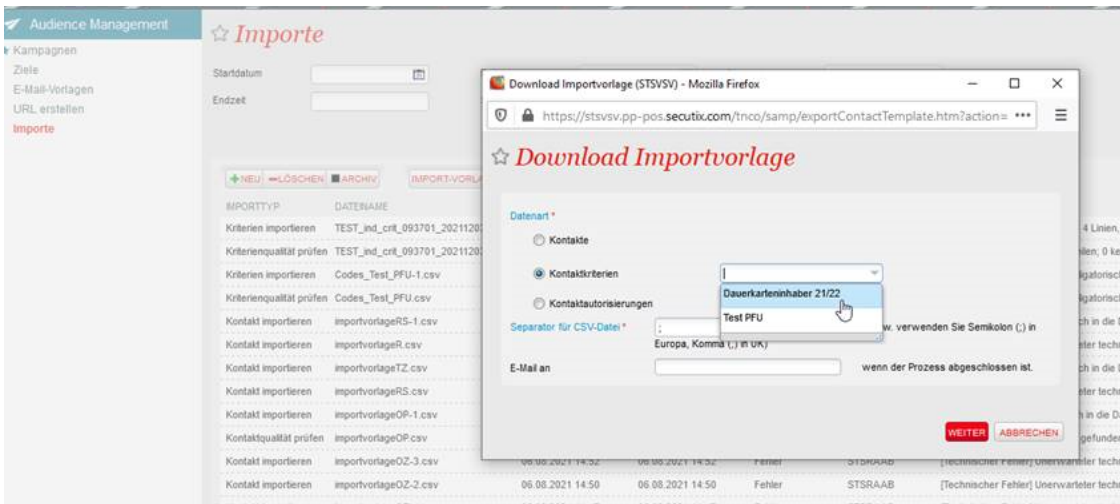


3.8. - externe Codes mit Email-Kampagne (via Einladung) versenden

Mit SAM können sie extern generierte Codes per Email-Kampagne an eine spezifische Kundengruppe versenden.

Das sind die Schritte die dafür notwendig sind:

1. Es wird ein Kontaktkriterium benötigt. Bitte erstellen Sie hierfür ein Service-Ticket (Art: TEXTINPUT)
2. Legen Sie eine Promotion mit der Zielart "Einmalcodes" an
3. In SAM eine Zielgruppe mit Kontakten erstellen denen die Codes zugestellt werden sollen, zum Beispiel: "alle Dauerkarteneinhaber"
 - a. stellen Sie sicher das die ausgewählten Kontakte der Email-Kommunikation zugestimmt haben
4. Diese wird dann exportiert mit dem Merkmal "Kontaktkriterien" – fügen Sie den Kontakten den "externen Code" als Kontaktkriterium hinzu und importieren diese Liste wieder:

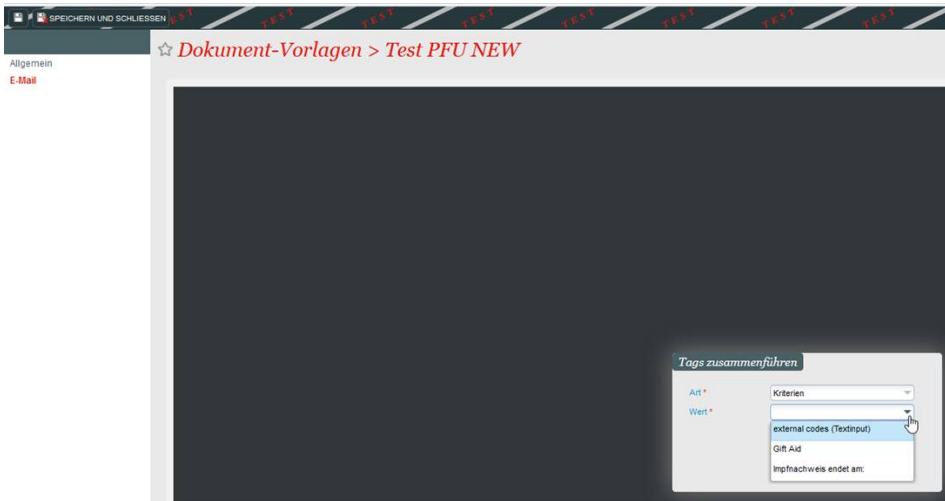


	A	B	C	D	E	F	G	H	I
1	individual	email1	organization	[old] Gift Aid	[new] Gift Aid	[old] Impfnachweis endet am:	[new] Impfnachweis endet am:	[old] external codes	[new] external codes
2	3	16261	FALSE	FALSE	31.12.2021	31.12.2021		N8EJQ8E	
3	5	16261			31.01.2022	31.01.2022		DYV7REF	
4	7	16261						D9PLLZD	
5	11852	16261						USFAPQ	
6									
7									
8									
9									

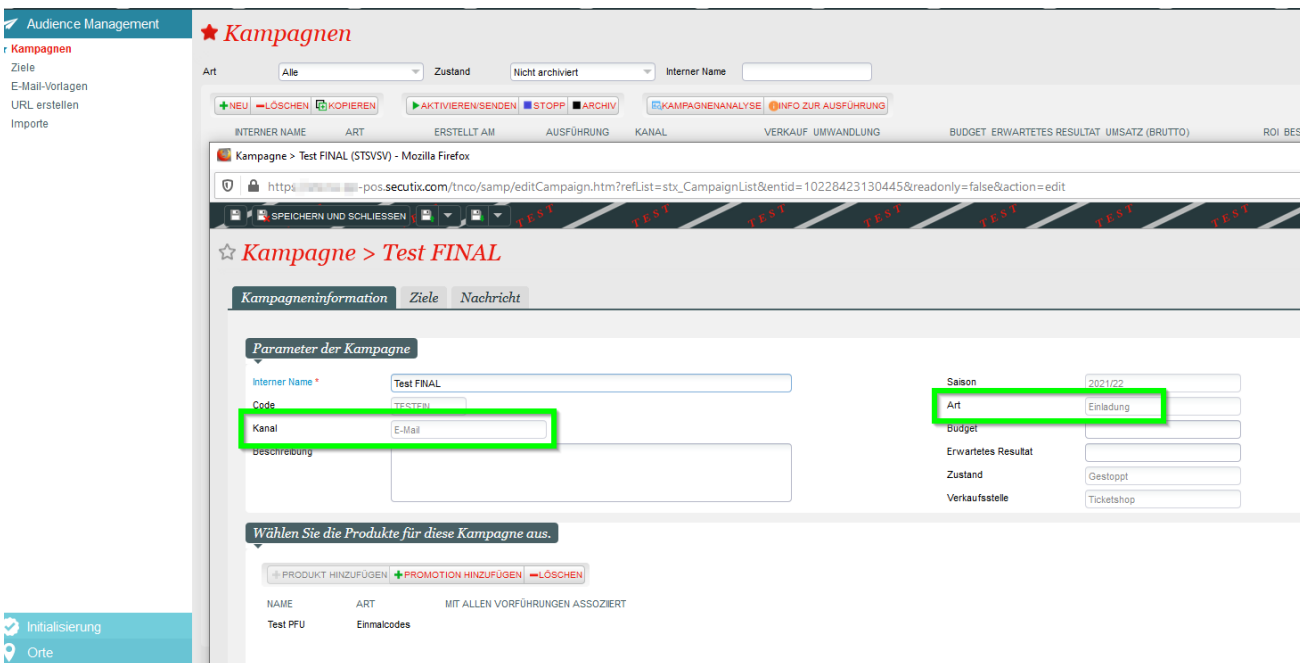
4. Erstellen Sie die gewünschte Email-Vorlage - die Codes in der Email mittels der Funktion "Mehr" an der vorgesehenen Stelle verlinken:



5. in dem Dropdown das entsprechende Kontaktkriterium nutzen:



6. Zum Schluss dann noch eine "Einladungs-Kampagne" erstellen - in der man die Promotion mit der Zielgruppe und dem Email-Template miteinander verbindet:



★ Kampagnen

Ziele
E-Mail-Vorlagen
URL erstellen
Importe

★ Kampagnen

Art: Zustand: Interner Name:

[+NEU](#) [-LÖSCHEN](#) [KOPIEREN](#) [AKTIVIEREN/SENDEN](#) [STOPP](#) [ARCHIV](#) [KAMPAGNENANALYSE](#) [INFO ZUR AUSFÜHRUNG](#)

INTERNER NAME	ART	ERSTELLT AM	AUSFÜHRUNG	KANAL	VERKAUF	UMWANDLUNG	BUD
---------------	-----	-------------	------------	-------	---------	------------	-----

Kampagne > Test FINAL (STSVSV) - Mozilla Firefox

pos.secutix.com/tnc/samp/editCampaign.htm?refList=stx_CampaignList&entid=10228423130445&readonly=

[SPEICHERN UND SCHLIESSEN](#) [TEST](#) [TEST](#) [TEST](#) [TEST](#) [TEST](#) [TEST](#)

★ Kampagne > Test FINAL

Kampagneninformation **Ziele** Nachricht

Wählen Sie die Ziele für Ihre Kampagne aus.

[+NEU](#) [-LÖSCHEN](#) [BERECHNEN](#)

NAME	ART	VC
Test PFU	Dynamisch	4

★ Kampagnen

Ziele
E-Mail-Vorlagen
URL erstellen
Importe

★ Kampagnen

Art: Zustand: Interner Name:

[+NEU](#) [-LÖSCHEN](#) [KOPIEREN](#) [AKTIVIEREN/SENDEN](#) [STOPP](#) [ARCHIV](#) [KAMPAGNENANALYSE](#) [INFO ZUR AUSFÜHRUNG](#)

INTERNER NAME	ART	ERSTELLT AM	AUSFÜHRUNG	KANAL	VERKAUF	UMWANDLUNG	BUDGET	ERWARTETES RESULTAT	UMSATZ (BRUTTO)
---------------	-----	-------------	------------	-------	---------	------------	--------	---------------------	-----------------

Kampagne > Test FINAL (STSVSV) - Mozilla Firefox

pos.secutix.com/tnc/samp/editCampaign.htm?refList=stx_CampaignList&entid=10228423130445&readonly=false&action=edit

[SPEICHERN UND SCHLIESSEN](#) [TEST](#) [TEST](#) [TEST](#) [TEST](#) [TEST](#) [TEST](#) [TEST](#)

★ Kampagne > Test FINAL

Kampagneninformation **Ziele** **Nachricht**

Geben Sie die Nachricht ein die Sie versenden möchten.

Vorlage Nachricht *

Anzahl Codes pro Benutzer

Absenderadresse:
Name des Absenders:
Betreff:

E-Mail-Vorschau

[Im Browser anzeigen](#) [Abmelden](#)

Lorem ipsum dolor
sit \$!campaignData.contact.contactCriteriaMap.get('extcode').get(0)